



So postest du dein *GIF*



Diese Möglichkeiten gibt es:

| | | |
|----------------------|---------------|---|
| Kopieren & Einfügen | nur IOS | 2 |
| GIPHY App Privat | Android & IOS | 5 |
| GIPHY App Öffentlich | Android & IOS | 9 |



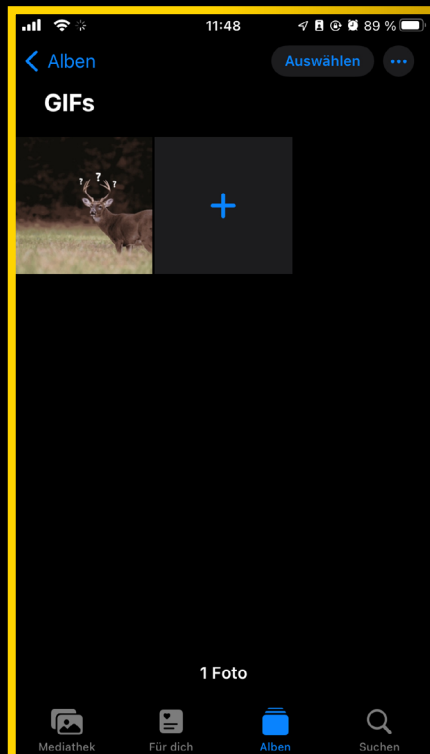
Stand: 06 2022



Kopieren & Einfügen

nur IOS

1. Lade dein GIF in deine Fotomediathek. Am besten erstellst du hier auch einen eigenen Ordner, damit du es auch später leichter findest

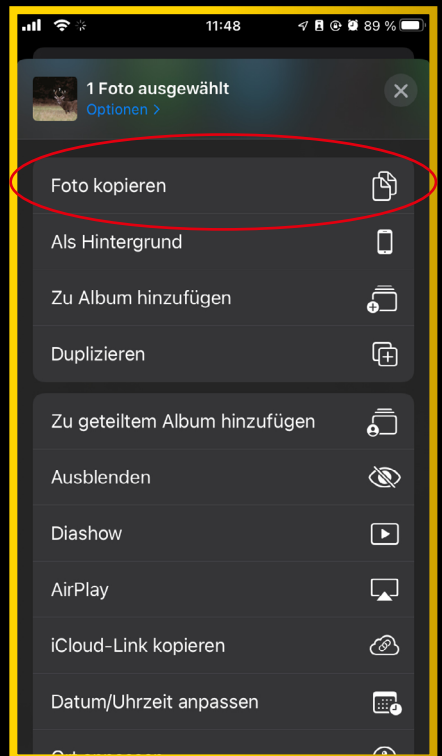




Kopieren & Einfügen

nur IOS

2. GIF kopieren (Teilen-Symbol -> Foto kopieren)

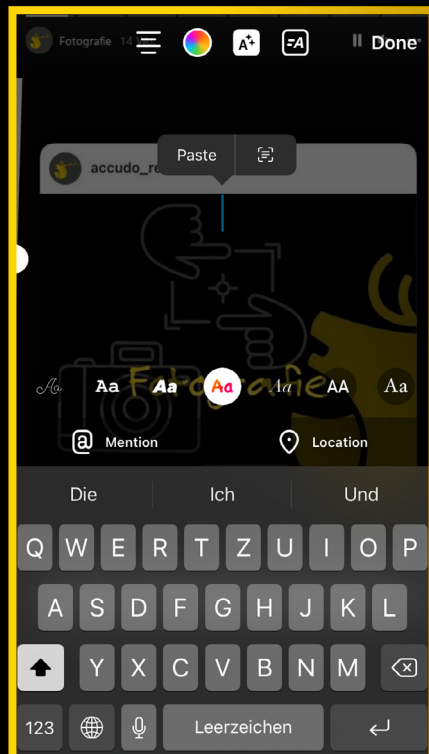




Kopieren & Einfügen

nur IOS

3. Instagram Story öffnen und Foto / Video / Beitrag / etc. in die Story einfügen
4. Text-Tool öffnen und Einfügen antippen, als würdest du Text einfügen





GIPHY App Privat Android & IOS

1. Lade die GIPHY App herunter und erstelle einen Account

×

GIPHY

BE ANIMATED

Log In Sign Up

Email Address

Password

Log In

Forgot Your Password?

Log In with Facebook

Log In with Apple

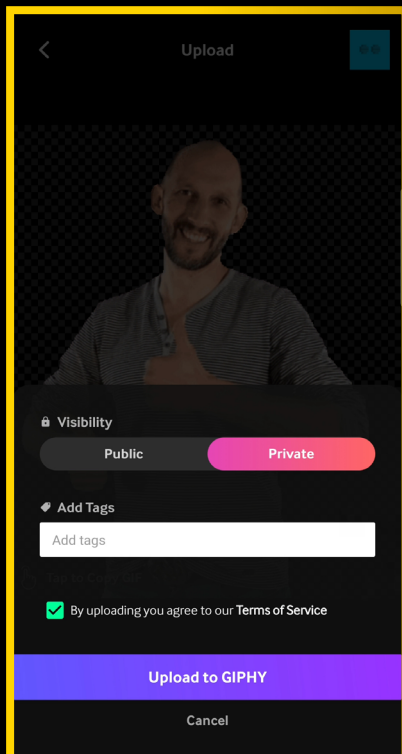
By logging in you agree to GIPHY's Terms of Service





GIPHY App Privat Android & IOS

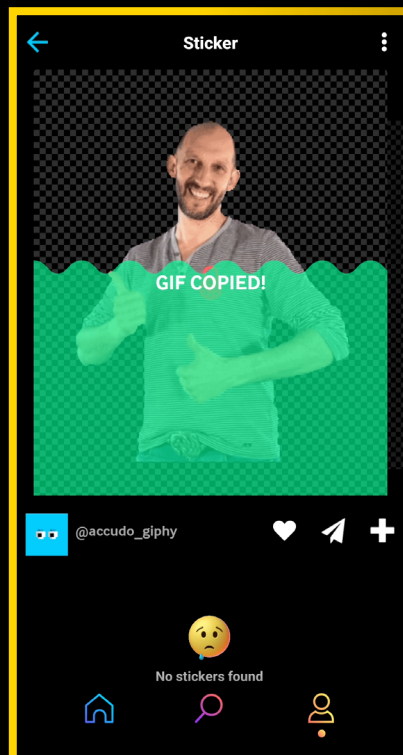
2. Lade deine GIFs in deinen Account hoch und wähle beim Posten die Option Privat





GIPHY App Privat Android & IOS

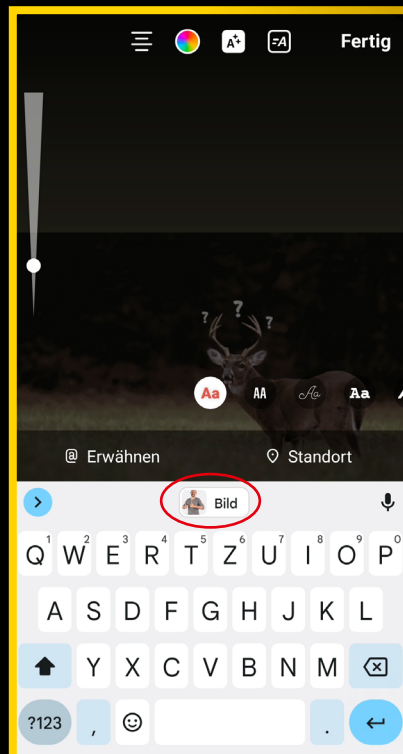
3. Tippe auf das GIF, um es in die Zwischenablage zu kopieren





GIPHY App Privat Android & IOS

4. Instagram Story öffnen und Foto / Video / Beitrag / etc. in die Story einfügen
5. Text-Tool öffnen und Einfügen antippen, als würdest du Text einfügen





GIPHY App

Öffentlich

Android & IOS

1. Lade die GIPHY App herunter und erstelle einen Account
2. Verifiziere deinen Account unter <https://giphy.com/apply/>

×

GIPHY

BE ANIMATED

Log In Sign Up

Email Address

Password

Log In

Forgot Your Password?

Log In with Facebook

Log In with Apple

By logging in you agree to GIPHY's Terms of Service



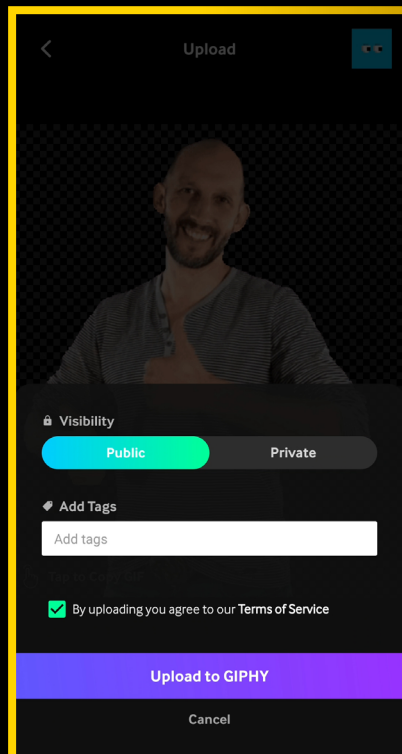


GIPHY App

Öffentlich

Android & IOS

3. Lade deine GIFs in deinen Account hoch und wähle beim Posten die Option Public
4. Füge eindeutige Tags hinzu (z. B. deinen Firmennamen)






GIPHY App

Öffentlich

Android & IOS

5. Instagram Story öffnen und Foto / Video / Beitrag / etc. in die Story einfügen
6. In der GIF-Sticker-Suche nach deinen verwendeten Tags suchen





GIPHY App

Öffentlich

Android & IOS

Hinweise

1. Es kann möglicherweise eine Weile dauern, bis dein GIPHY Account verifiziert ist und neu hochgeladene GIFs über die Suchfunktion gefunden werden können
2. Da die GIFs öffentlich in GIPHY hochgeladen werden, können diese auch von anderen Personen gefunden und benutzt werden